

## 受験期間

3月1日(水)13時00分～3月29日(水)13時00分

# TOEIC® Listening & Reading IPテスト(オンライン)の テスト時間は1時間です。スコアは試験終了直後に表示されます。

※マークシート方式で実施するTOEIC® Listening & Reading Test(公開テストおよびIPテスト)についてはテスト時間の変更はございません。

※テスト画面上の名称はTOEIC® Listening & Reading Test Multi-Stage Adaptive Versionになります。

## TOEIC® Listening & Reading IPテスト(オンライン)の概要



### Listening

45問／約25分間  
5～495点



### Reading

45問／37分間  
5～495点

90問／約1時間  
10～990点  
(スコアは5点刻み)

## スコアの意味はマークシート方式と同じです

※テスト結果にAbilities Measured(項目別正答率)は含まれません。

TOEIC® Listening & Reading IPテスト(オンライン)では、CAT(Computer Adaptive Test)の仕組みを取り入れています。

### ◆CAT(Computer Adaptive Test)とは

受験者の能力に合わせて、出題するテスト問題を変化させていく適応型のテストシステムです。CATでは、各受験者の能力に応じた難易度の問題のみを用いて能力測定が行われます。そのため、一般的に、紙で実施されるテストよりも少ない問題数(=短時間)で受験者の能力(スコア)を算出することが可能になります。

## TOEIC® Listening & Reading IPテスト(オンライン)の問題構成

TOEIC® Listening & Reading IPテスト(オンライン)では、リスニング・リーディング各セクションについて、UNIT ONEで共通の問題セット(25問)が出題され、UNIT TWOで、UNIT ONEの正誤状況に応じて、受験者ごとに異なる問題セット(20問)が出題されます。

UNIT	Name of each part	パート名	問題数
リスニングセクション (約25分間)			
UNIT ONE	Photographs	写真描写問題	3
	Question-Response	応答問題	4
	Conversations (with and without a visual image)	会話問題	9
	Talks (with and without a visual image)	説明文問題	9
UNIT TWO	Question-Response	応答問題	5
	Conversations (with and without a visual image)	会話問題	9
	Talks (with and without a visual image)	説明文問題	6
リーディングセクション (37分間)			
UNIT ONE (約23分間)	Incomplete Sentences	短文穴埋め問題	5
	Text Completion	長文穴埋め問題	4
	Reading Comprehension	読解問題	16
UNIT TWO (約14分間)	Incomplete Sentences	短文穴埋め問題	7
	Text Completion	長文穴埋め問題	4
	Reading Comprehension	読解問題	9

※同一名称パートの問題形式は同じです。

※UNIT ONEで時間が余った状態でUNIT TWOに進んでも、UNIT ONEの残り時間はUNIT TWOに繰り越されません。

※リーディングセクションでは(リスニングセクションは不可)、各UNITのテスト時間内であれば、一度解答した問題の確認・修正等が可能です。

ただし、UNIT TWOに進んだ後、UNIT ONEに戻ることはできません。

## TOEIC® Listening &amp; Reading IPテスト(オンライン)受験のしおり

## ◆ 受験にあたっての注意事項

1. 受験は24時間可能です。「テスト実施終了日」までに必ず受験を終了してください。
2. 音声を使用した問題が出題されますので、必要に応じてヘッドフォンやイヤホンをご準備ください。
3. 試験時間を満了したもの（タイマーのカウントダウンがゼロになったもの）および“Finish Test”を押下したものを試験終了とみなします。  
※スコア表示画面まで進まずにブラウザを閉じた場合、採点されませんのでご注意ください。
4. PCの動作環境について、以下の条件をご確認ください。

OS	ブラウザ	その他
<ul style="list-style-type: none"> <li>・Windows 8.1 (32 or 64bit版)</li> <li>・Windows 10 (64-bit のみ)</li> <li>・Windows 11 (64-bit)</li> </ul>	<ul style="list-style-type: none"> <li>・Google Chrome 最新版</li> <li>・Microsoft Edge 最新版</li> </ul>	<ul style="list-style-type: none"> <li>＜モニタの解像度＞</li> <li>解像度1024×768以上、14インチ以上のモニタを推奨</li> <li>＜ネットワーク環境＞</li> <li>LAN：各コンピュータに100Mbps</li> <li>WiFi：54 Mbps 以上。1アクセスポイントにつき12台まで</li> </ul>
<ul style="list-style-type: none"> <li>・macOS 10.14 Mojave</li> <li>・macOS 10.15 Catalina</li> <li>・macOS 11 Big Sur</li> <li>・macOS 12 Monterey</li> </ul>	<ul style="list-style-type: none"> <li>・Google Chrome 最新版</li> <li>※Safariは対応していません</li> </ul>	

※Windows/Microsoft Edge, macOS/Google Chromeについては、テスト開発元のEducational Testing Service (ETS)が指定するSystem Requirementsには含まれておりませんが、IBCが行った動作検証により問題なく動作することを確認しております。



【Macで受験する場合】：試験受験において、「Google Chrome」が受験可能なブラウザ（左のアイコン）です。  
パソコンにインストールされていない場合は、「Google Chrome」のブラウザを事前にダウンロードして、インストールしておいてください。  
ダウンロードサイトURL：<https://www.google.co.jp/chrome/>

5. iPadの動作環境について、以下の条件をご確認ください。なお、**スマートフォンでの受験はできません。**  
※iPadでご受験される際は専用の**アプリのインストール**が必要です。ご利用される場合は、巻末のアプリインストール手順を参照ください。

モデル	OS	その他
<ul style="list-style-type: none"> <li>・iPad 第5世代以降</li> <li>・iPad Air 第3世代以降</li> <li>・iPad Pro 第3世代以降</li> <li>※iPad miniについてはモニタサイズが小さいため推奨していません。</li> <li>※上記以前のモデルについては動作検証をしていません。</li> </ul>	<ul style="list-style-type: none"> <li>・iOS 12.0以降</li> </ul>	<ul style="list-style-type: none"> <li>＜モニタ＞</li> <li>解像度 1024×768以上を推奨</li> <li>＜ネットワーク環境＞</li> <li>WiFi</li> <li>※4G等モバイル回線での受験はお控えください。</li> </ul>

6. 定期または緊急メンテナンスのため、受験できない場合がありますので、予めご了承ください。
7. テスト画面上の名称はTOEIC® Listening & Reading Test Multi-Stage Adaptive Versionになります。  
アンケート回答後に表示される**Authorization Code**は必ずメモをとっておいてください。

## ◆ トラブル発生による中断、再開

受験中にPCの不具合などトラブルが発生した場合は、一旦ブラウザを閉じて受験を中断してください。  
その後、受験を開始した手順と同様にサイトにアクセスし、Authorizationコードを入力してログインすると、“Resume Test”ボタンが表示されます。  
“Resume Test”ボタンを押下することで、中断したところからのテスト再開が可能です。

## ◆ 禁止行為

1. 第三者にAuthorization Codeを提供、譲渡、転売等を行う
  2. 撮影、録画、録音、複写等を行う
  3. 試験問題を漏洩させ、公開等を行う
  4. 試験中に解答の援助を受ける等、不正受験を行う
  5. 有害なプログラム等の送信を行う
  6. 法令、公序良俗等に反する行為
  7. その他、運営側に支障を与え、第三者の権利を不当に害する行為
- ※不正行為が確認された場合にはスコアを無効とすることがあります。

## ◆ 免責事項

受験者側の機器、通信に起因する損害、また、TOEIC Bridge Listening & Reading IPテスト(オンライン)およびサイトに関する変更、停止、廃止に起因する損害について、運営側は一切の責任を負いません。

## 画面イメージ～テスト開始からテスト終了までの流れ～

ETS TOEIC

利用規約 プライバシーポリシー

TOEIC® Program <IPテスト(オンライン)> 受験者サイト

ログイン

<IBCからのお知らせ>

TOEIC L&Rは、○月○日から○月○日までメンテナンスを実施します。  
【サービス停止期間:○月○日～○月○日】

学部

ID

パスワード

ログイン

【ログイン方法について】  
以下3点を選択および入力の上、ログインボタンを押してください。

- 学部  
フルタイムニューからあなたの学部を選択してください。
- 学籍番号  
●●●大学 ●●●学部 ●●●課  
電話番号
- パスワード(8桁ログイン用)  
あなたの生年月日(西暦)を入力してください(※前半角数字)。  
(例)1999年1月1日の場合 → 19990101 と入力  
なお、パスワードをすでに変更されている場合は、変更後のパスワードを入力してください。  
また、変更しないパスワードを忘れてしまった場合は、以下のお問い合わせ先までご連絡ください。

ETS TOEIC

ログアウト

利用規約 プライバシーポリシー

TOEIC® Program <IPテスト(オンライン)> 受験者サイト

パスワード再設定

必要事項をご入力の上、送信ボタンを押してください。

パスワード

ここで再設定するパスワードは2回目以降のログインおよびテスト結果の確認に必要になります。  
再設定するパスワードを絶対に忘れないようにしてください。  
再設定するパスワードを記憶された方は以下のチェックボックスにチェックの上、送信ボタンを押してください。

再設定したパスワードを記憶した。  
☐

送信

1. 大学より連絡された「TOEIC Listening & Reading IPテスト(オンライン) 受験者サイト」にアクセスしてください。
2. 上記の画面で必要事項を選択・入力してログインボタンをクリック。  
■学部 : 「国際学部」を選択してください。  
■ID : 合格通知書に記載のある手続き番号8桁を入力してください。  
■パスワード : ryukokuの「r(小文字)」+生年月日西暦8桁を入力してください。  
(例)2003年4月1日生まれの場合 → r20030401

3. パスワードを変更する  
【注意】  
変更したパスワードは、受験時だけでなく、結果確認時にも必要になります。  
忘れた場合は受験できない(結果確認できない)ので、十分注意してください。

ETS TOEIC

ログアウト

利用規約 プライバシーポリシー

TOEIC® Program <IPテスト(オンライン)> 受験者サイト

PW設定フォーム

PWの設定が完了しました。  
[パスワード再設定](#)

ETS TOEIC

ログアウト

利用規約 プライバシーポリシー

TOEIC® Program <IPテスト(オンライン)> 受験者サイト

アンケートフォーム

必要事項をご入力の上、確認画面へ進むボタンを押してください。

学校

学部

学生データ  
1. あなたが所属している専攻(所属科(コース))にもっとも近いものを下記から選んでください。大学院: 大学・短期大学・専門学校の専攻科および高等専門学校(専攻科)の「専攻」欄を選択してください。高等専門学校(専攻科)は20「所属科(コース)」欄を選択してください。

1「専攻」欄(専攻: 短大・大学・大学を専門学校の)

2「所属科(コース)」欄(高等学校の)

英語学習量

1. 英語などのフリットボードを含む英語学習に、週々、週々、週々、週々、週々の学習時間(1日の学習時間)はどの程度ですか? (学校の授業時間は除く)

2. 英語学習の目的、理由についてもっとも近いものを選択してください。

英語学習経験

1. 今まで何年間英語を勉強しましたか?

ETS TOEIC

ログアウト

利用規約 プライバシーポリシー

TOEIC® Program <IPテスト(オンライン)> 受験者サイト

アンケート内容をご確認下さい。

アンケートはまだ完了していません。  
以下内容に間違いがなければ、回答完了ボタンを押してください。

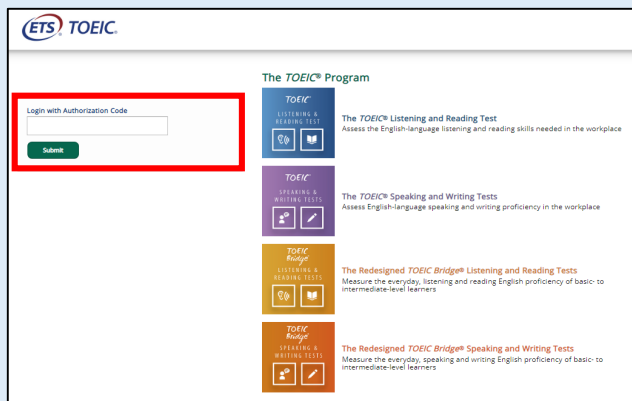
学校	大学
学部	1年次生
学生データ 1. あなたが所属している専攻(所属科(コース))にもっとも近いものを下記から選んでください。大学院: 大学・短期大学・専門学校の専攻科および高等専門学校(専攻科)の「専攻」欄を選択してください。高等専門学校(専攻科)は20「所属科(コース)」欄を選択してください。	
1「専攻」欄(専攻: 短大・大学・大学を専門学校の)	専・経・法・社会学系
2「所属科(コース)」欄(高等学校の)	
英語学習量	
1. 英語などのフリットボードを含む英語学習に、週々、週々、週々、週々、週々の学習時間(1日の学習時間)はどの程度ですか? (学校の授業時間は除く)	～30分
2. 英語学習の目的、理由についてもっとも近いものを選択してください。	明確な目的はない(就職先は決まらず必要と思われる)
英語学習経験	
1. 今まで何年間英語を勉強しましたか?	1年未満

4. アンケートに回答してください。



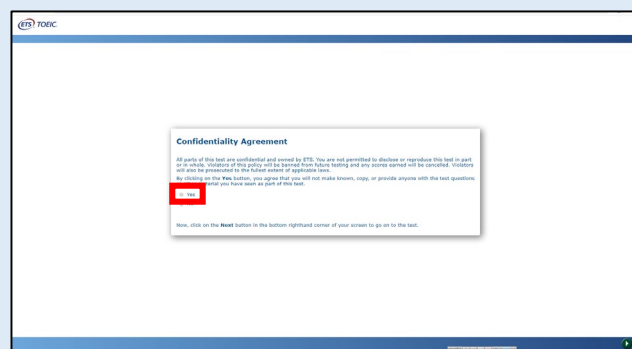
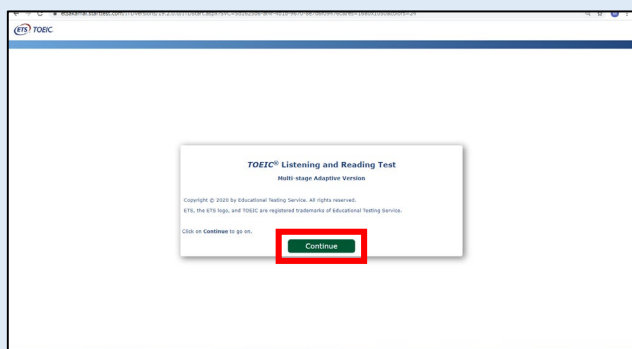
5. 回答後、下記画面でAuthorization Codeが表示されます。  
必ず間違えないようにメモして控えてください。  
【注意】  
Authorization Codeは、受験時だけでなく結果確認時にも必要になります。  
メモを取るなどして、必ず控えておいてください

6. 「受験のしおりを見る」をクリックして内容を確認してください。  
(受験のしおりは受験中も確認できるように、開いたままにしておいてください)  
7. 「受験する」をクリックしてください。  
※iPadで受験する方は巻末のアプリインストール手順をご覧ください。



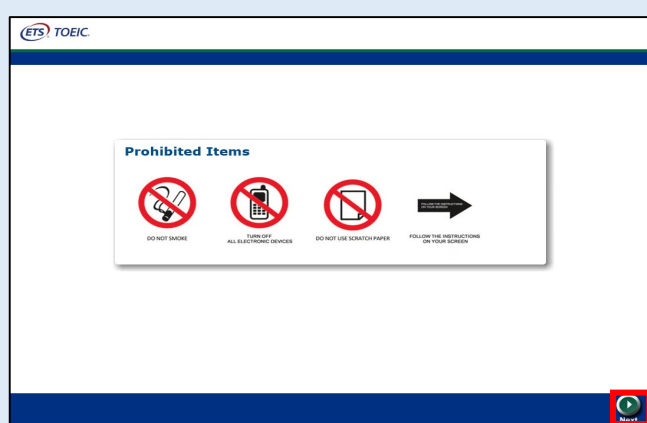
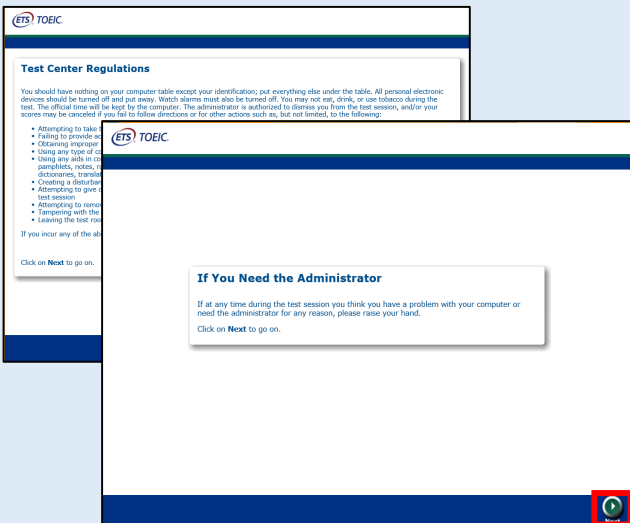
8. Authorization Codeを入力して、「Submit」をクリックしてください。

9. Start Testをクリック。



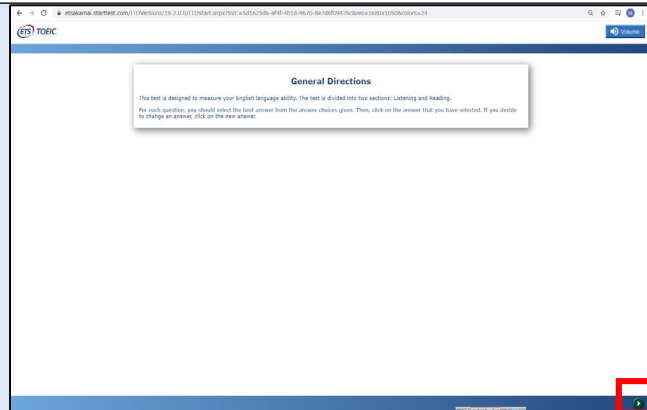
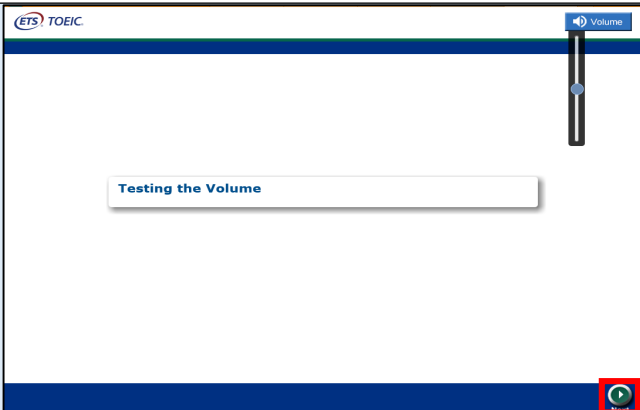
10. Continueをクリック。

11. 表示されている遵守事項に同意の上“Yes”を選択し、Nextをクリック。



12. テストセンター実施等に関する説明が2画面表示されるのでNextをクリック。

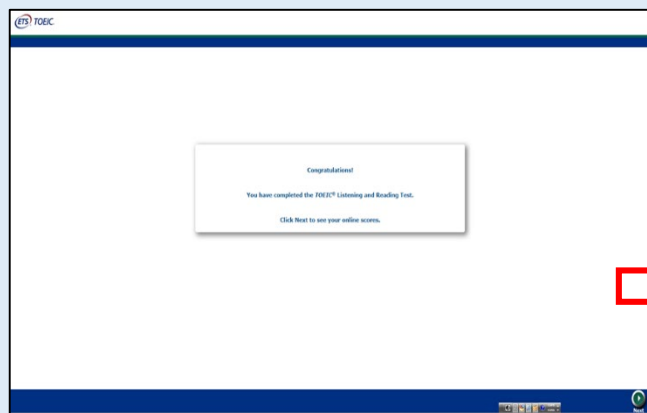
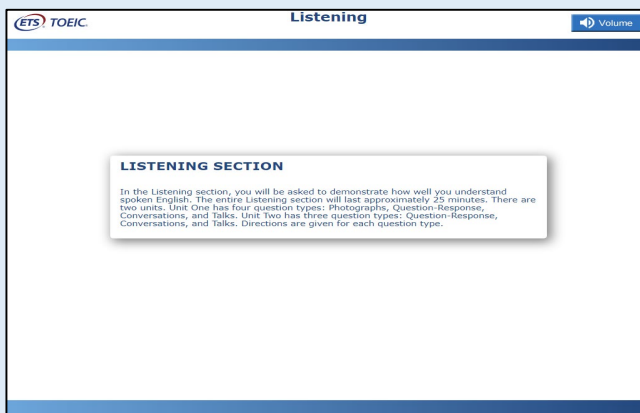
13. 禁止事項を確認しNextをクリック。



14. 右上のVolumeを押下しカーソルを上下させ希望の音量に調整後Nextをクリック。

※インターネット環境によっては、音声が出るまでに1～2分かかることがあります。  
また、テスト本編に支障が出ますので、ここで音声が届くことを確認してください。

15. テスト概要が音声で流れるので確認後Nextをクリック。



16. Listening Sectionが始まります。音声に従ってテストを進めてください。

17. テストがすべて終了すると下記画面が表示されます。「Next」をクリックし、テスト結果を確認してください。（次ページへ続く）

ETS TOEIC

Your TOEIC® Listening and Reading Results:

Listening	Reading	Total
5	5	10

These online scores are intended for your informational use only.  
This page is not valid for transmission of scores to an institution.

18. スコアを確認し「Exit」で終了してください。

### ◆ Reading Sectionアイコン説明

	Reading Section各UNIT の“Incomplete Sentence” Directionページに進むとカウントダウンタイマーが画面右上に表示されます。表示される残り時間は、各UNITの残り時間となります。なお、タイマーが表示されてからカウントダウンが開始されます。タイマー表示前のページではカウントダウンしておりません。Reading Section UNIT ONEのテスト時間が約23分、UNIT TWOが約14分のため、受験する回によってはタイマー表示直後の残り時間が23分／14分ちょうどにならないことがあります。
	白いチェックボックスをクリックすると、チェックマークが入り、後で確認したい問題にマークをつけることができます。 <b>UNIT TWOに進んだ後、UNIT ONEの問題を確認・修正等することはできません。</b>
	各UNITの問題の一覧画面に移動することができます。Review画面詳細については次ページのReview画面説明をご確認ください。
	Backボタンで一つ前の問題、Nextボタンで次の問題へ移動できます。

### ◆ Review画面説明

※Review画面はUNITごとになります。**UNIT TWOに進んだ後、UNIT ONEの問題を確認・修正等することはできません。**

※UNIT ONEで時間が余った状態でUNIT TWOに進んでも、UNIT ONEの残り時間はUNIT TWOに繰り越されません。

ETS TOEIC

Reading

Questions 26-45 of 45

00:13:45

Review

The table below shows you the questions you have answered, marked for review, or still need to answer.

Key









- ✓ = Answered
- 🚩 = Marked for Review
- ! = Not Answered

✓	26	
!	27	🚩
!	28	
	29	
✓	30	
✓	31	
✓	32	
✓	33	
✓	34	
✓	35	

UNIT ONEのReview画面では「Next Unit」と表示されます。

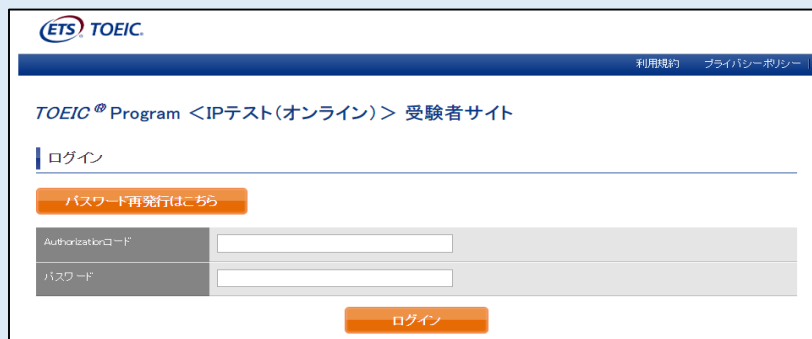


(次ページへ続く)

	解答済みの問題番号に表示されます。
	未解答の問題番号に表示されます。
	“Mark item for review”にチェックを入れた問題に表示されます。
	Reading Section各UNITの冒頭 (“Incomplete Sentences”のDirectionページ) に戻ります。
	“Mark item for review”にチェックが入っている最初の問題に戻ります。この状態で“Next”を押すことで“Mark item for review”にチェックが入っている問題のみを見直すことができます。
	未解答の最初の問題に戻ります。この状態で“Next”を押すことで未解答の問題のみを見直すことができます。
	UNIT ONEのReview画面で表示されます。“Next Unit”を押した後に表示される“Finish Unit”を押すと、UNIT ONEのテスト時間内であってもUNIT TWOに進むことができます。ただし、UNIT TWOに進むと、UNIT ONEに戻ることはできなくなるのでご注意ください。 また、UNIT ONEで時間が余った状態でUNIT TWOに進んでも、UNIT ONEの残り時間はUNIT TWOに繰り越されません。
	UNIT TWOのReview画面で表示されます。試験終了時間が来る前に終了することができます。“Finish Test”を押すと、スコアが表示され、残り時間が余っていたとしても、テストの再開はできなくなりますのでご注意ください。

### ◆ 画面イメージ～テスト結果確認の流れ～

※テスト結果の確認期間は、テスト実施終了日の翌月末まで可能です。この期間を過ぎますと結果の確認ができなくなりますのでご注意ください。



1. テスト受験翌日10時以降に「TOEIC Listening & Reading IPテスト（オンライン）結果確認用のURL」にアクセスしてください。

＜テスト結果確認サイト＞ <https://area18.smp.ne.jp/area/p/nasj9mfqbk0qhlgm2/hikAfc/login.html>

2. 必要事項を入力してログインボタンをクリック。

【各項目について】

■ Authorization コード

テスト受験時に使用したAuthorization Codeを入力してください。

■ パスワード

テスト受験時にご自身で変更されたパスワードを入力してください。



ETS TOEIC ログアウト

利用規約 プライバシーポリシー

TOEIC® Program <IPテスト(オンライン)> 受験者サイト

テスト結果

Institution	アイ・アイ・ピー・シー
Test date	2019/6/26
Name	国際 花子
Date of birth	2000/1/1
Registration number	1234567890
Group code	1234

Your TOEIC® Listening and Reading Test Results:

Listening	Reading	Total
300	250	550

These online scores are intended for your informational use only.  
This page is not valid for transmission of scores to an institution.

**テスト結果印刷**

3. ご自身のテスト結果をご確認ください。

ETS TOEIC ログアウト

利用規約 プライバシーポリシー

TOEIC® Program <IPテスト(オンライン)> 受験者サイト

テスト結果

Institution	アイ・アイ・ピー・シー(英属)
Test date	2019/12/13
Name	国際 太郎
Date of birth	2000/10/5
Registration number	
Group code	

Your TOEIC® Listening and Reading Test Results:

Listening	Reading	Testスコア
40	30	70

These online scores are intended for your informational use only.  
This page is not valid for transmission of scores to an institution.

**テスト結果印刷**

4. ご自身のテスト結果をご確認ください。

ETS TOEIC TOEIC® Listening & Reading Institutional Program (IP) online Test Result

Test ID: 111515

Test Date: 2020-4-1

Test Center: 2232

Registration Number: 0123456789

Name: KOKUSAI HANAKO

Date of Birth: 1997/04/01

Listening: 300

Reading: 250

Total Score: 550

Score Descriptor Table (シベル評価表)の一覧表

Listening (リスニング) セクション

Reading (リーディング) セクション

Score Descriptor Table (シベル評価表)の一覧表

TOEIC® Listening & Reading Institutional Program (IP) online Test Resultに関するご案内

TOEIC® Listening & Reading Institutional Program (IP) online Test Resultは、国際ビジネスコミュニケーション協会 (IBCC) の登録された試験センターで実施される試験の結果を基に算出されたスコアです。このスコアは、試験センターのウェブサイト上で公開されます。このスコアは、試験センターのウェブサイト上で公開されます。このスコアは、試験センターのウェブサイト上で公開されます。

ETS TOEIC TOEIC® Listening & Reading Institutional Program (IP) online Test Result

Test ID: 111515

Test Date: 2020-4-1

Test Center: 2232

Registration Number: 0123456789

Name: KOKUSAI HANAKO

Date of Birth: 1997/04/01

Listening: 300

Reading: 250

Total Score: 550

Score Descriptor Table (シベル評価表)の一覧表

Listening (リスニング) セクション

Reading (リーディング) セクション

Score Descriptor Table (シベル評価表)の一覧表

TOEIC® Listening & Reading Institutional Program (IP) online Test Resultに関するご案内

TOEIC® Listening & Reading Institutional Program (IP) online Test Resultは、国際ビジネスコミュニケーション協会 (IBCC) の登録された試験センターで実施される試験の結果を基に算出されたスコアです。このスコアは、試験センターのウェブサイト上で公開されます。このスコアは、試験センターのウェブサイト上で公開されます。このスコアは、試験センターのウェブサイト上で公開されます。

5. 「テスト結果印刷」をクリックするとご自身のテスト結果をPDF形式で印刷いただくことができます。必要に応じてPDFファイルを保存願います。

**テスト結果の確認期間は、テスト実施終了日の翌月末まで可能です。この期間を過ぎますと結果の確認ができなくなりますのでご注意ください。**

その他トラブルや不明な点はTOEIC Program <IPテスト(オンライン)> ヘルプデスクまでお問い合わせください  
※お問い合わせの際は所属団体名をお知らせください

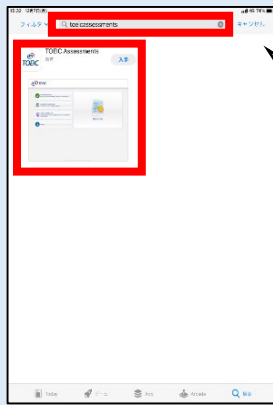
お問い合わせ先：TOEIC Program <IPテスト(オンライン)> ヘルプデスク  
TEL: 03-5521-5912 (平日：10時～17時/土日：3月25日・26日・4月1日・2日10時～16時)

**IIBC** 世界は、あなたでつながる。  
一般財団法人 国際ビジネスコミュニケーション協会

ETS, the ETS logo, PROPELL, TOEIC and TOEIC BRIDGE are registered trademarks of ETS, Princeton, New Jersey, USA, and used in Japan under license. Portions are copyrighted by ETS and used with permission.



## ◆ iPadでの受験にあたって～

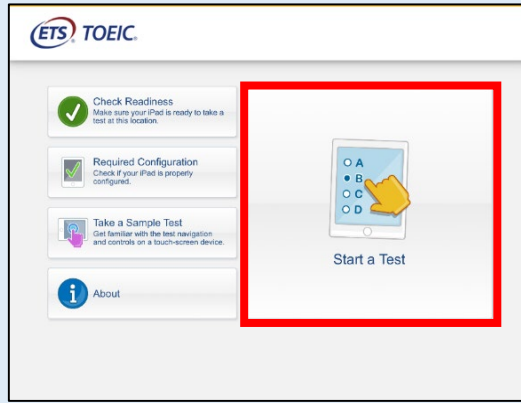
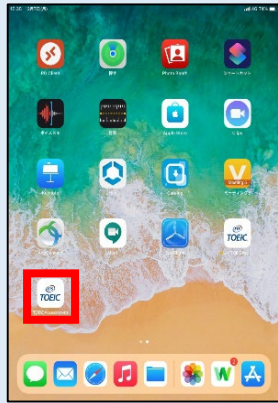


## 検索ボックスに TOEIC Assessments

と入力してください。

**\*\*省略して検索してもヒットしないのでご注意ください。**

1. App Storeをタップし、検索ボックスに“TOEIC Assessments”と入力。対象のアプリをインストールしてください。

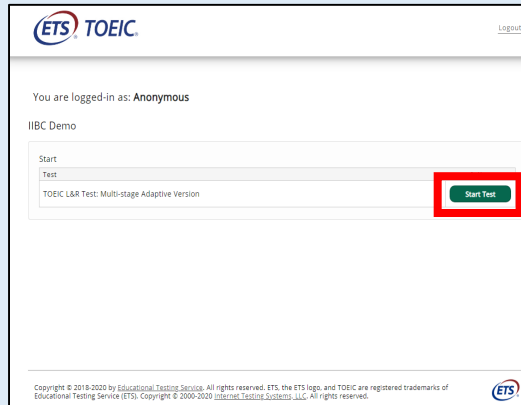
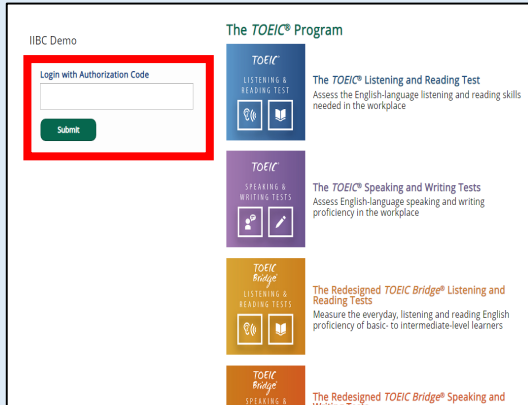


## Bluetooth接続機器(キーボード、イヤホン等)をご利用の場合

TOEIC Assessmentsのアプリでは「評価モード」を適応しています。そのため試験中は「設定」を含め、一切他のアプリの使用ができなくなります。よって、Bluetooth接続/切り替え等は必ずアプリ起動前にお済ませください。なお試験途中でBluetooth接続が切れた場合、キーボード、スピーカー、マイク等は自動で内蔵のものに切り替わります。

2. インストールされたアプリを起動し、“Start a Test”をタップします。

**\*\*アプリ起動時にマイクの使用許可及び、アプリ起動中ほかのアプリの使用を制限する旨のポップアップが表示されますので「はい」をタップしてください。**



3. Authorization Codeを入力し“Submit”押下後、“Start Test”をタップしてください。テストが始まりますので画面に従って受験してください。

## ◆ 受験にあたっての注意事項 ～

1. トラブル発生による中断、再開

受験中にタブレットの不具合などトラブルが発生した場合は、即時にアプリを閉じて受験を中断してください。

その後、受験を開始した手順と同様にアプリを開き、Authorization Codeを入力してログインすると、“Resume Test”ボタンが表示されます。

“Resume Test”ボタンを押下することで、中断したところからのテスト再開が可能です。

**\*\*ホームボタン等を押してもアプリを閉じることができません。タブレット自体を強制終了する必要があります。タブレットの強制終了の仕方につきましてはホームボタンと電源ボタンの同時長押しが一般的ですが、タブレットのモデルによっても異なりますので詳細はAppleのサイトをご確認ください。**

2. 試験時間を満了したものの（タイマーのカウントダウンがゼロになったもの）および“Finish Test”を押下したものを試験終了とみなします。

**\*\*スコア表示画面まで進まずにブラウザを閉じた場合、採点されませんのでご注意ください。**